

TIPPS ZUR EINBINDUNG DEINES ONLINE-RESERVIERUNGSWIDGETS

1

WEBSEITE



Widget-Platzierung

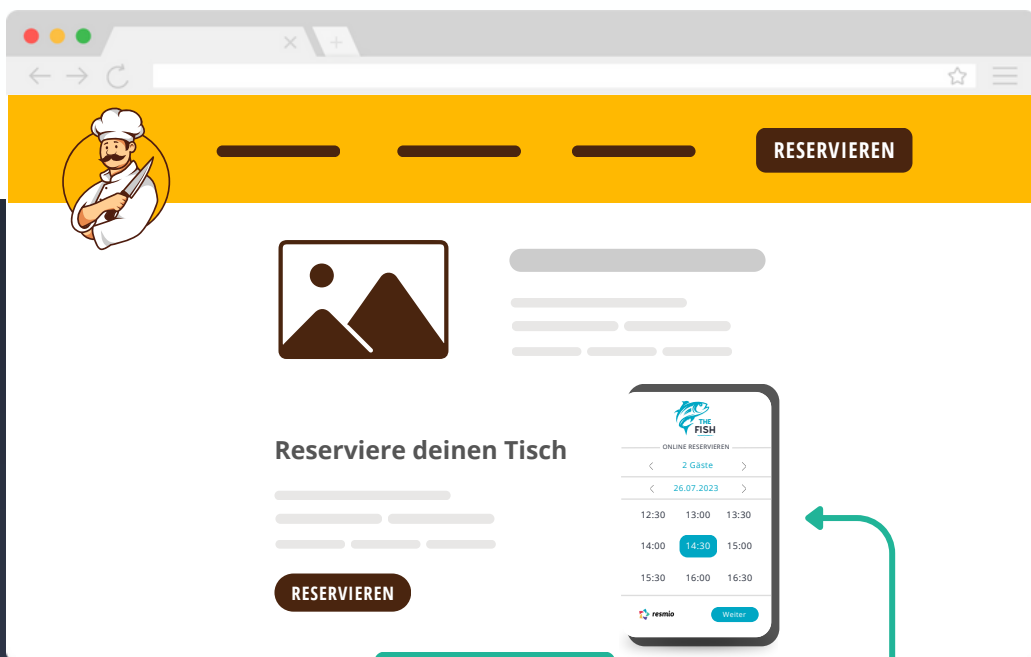
Navigationsleiste

(Direktlink zum Widget oder auf Unterseite)



Im Intro / Begrüßung zu Beginn

(Direktlink, Ankerlink oder auf Unterseite)

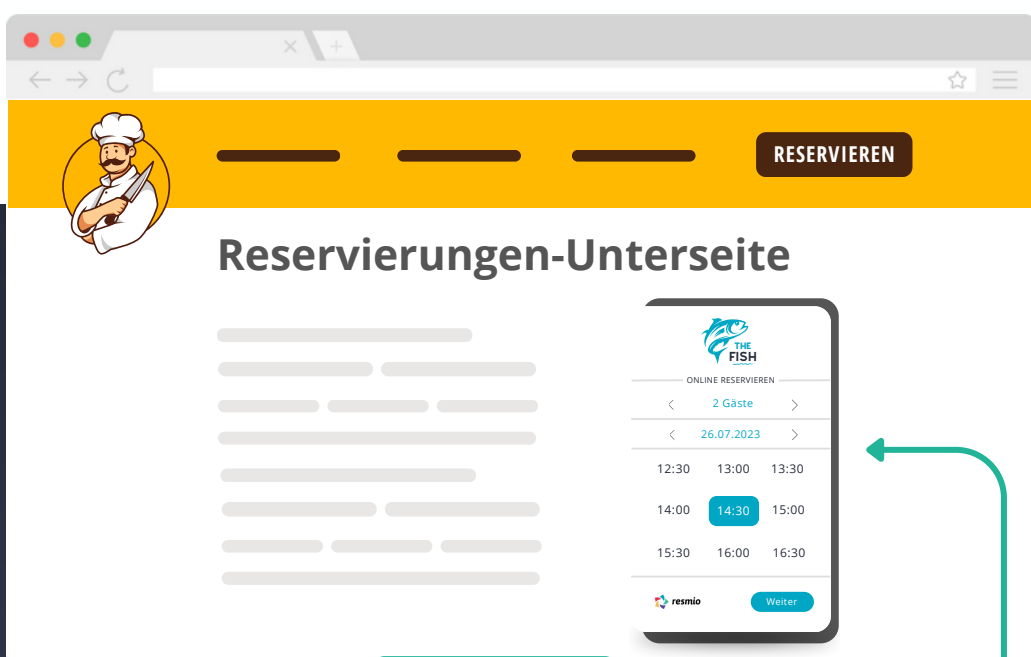


Widget-Platzierung

Startseite

(native Einbindung deines Reservierungskalenders)

Weise Gäste höflich daraufhin, dass du Online-Reservierungen gegenüber Reservierungsanfragen per Telefon priorisierst und warum. Dadurch reduzierst du Nachfragen und damit Aufwände fürs Personal!



Widget-Platzierung

Unterseite "Reservierungen"

(native Einbindung deines Reservierungskalenders)

2

GOOGLE BUSINESS



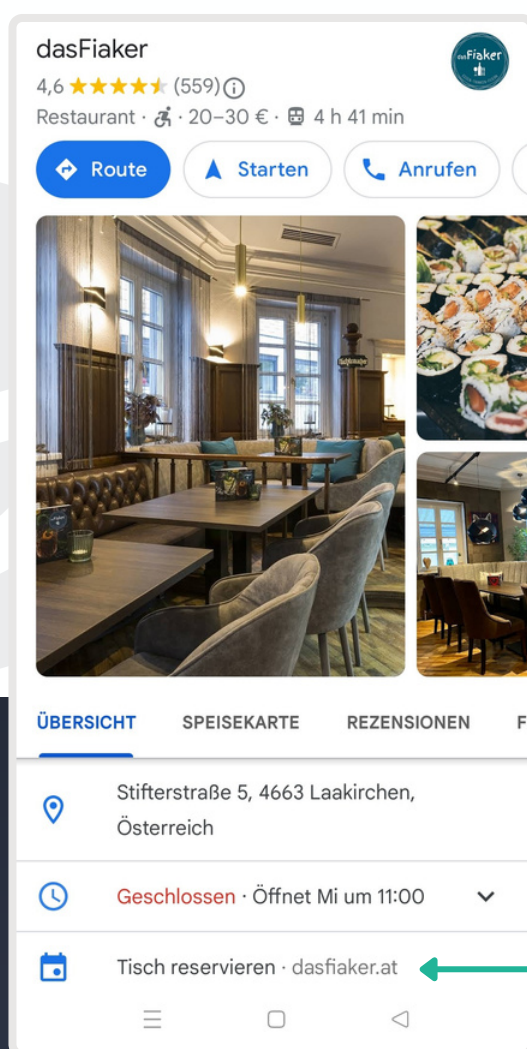
Widget-Platzierung

Google "Tisch reservieren" Button

(Freischaltung in deinem resmio Konto)

- ❗ Erfordert **Zustimmung** an Teilnahme im "Google Reserve" Partnerprogramm.

TIPP: Nur einen Reservierungsdienstleister für den Google Button verwenden! Nicht benötigte Partner kündigen / Kapazitäten dort auf "0" setzen.



Widget-Platzierung

Buchungslink

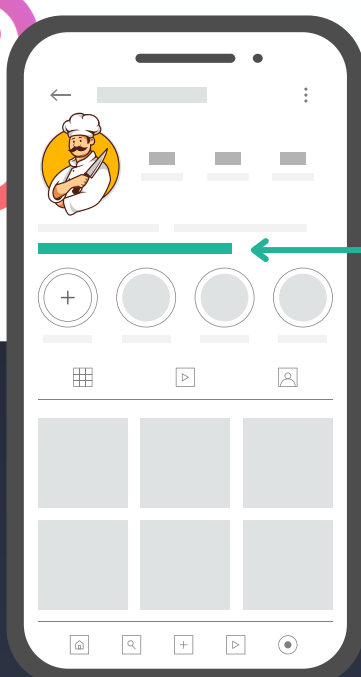
(Direktlink zum Reservierungswidget)

RESMIO AUF GOOGLE INTEGRIEREN

➤ ZUR ANLEITUNG

3

INSTAGRAM



WWW.RESMIO.COM


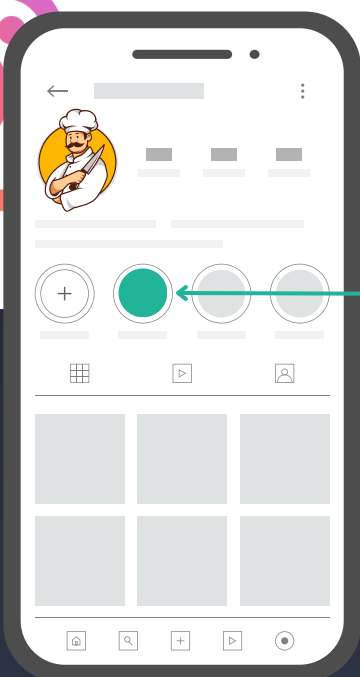
Widget-Platzierung

Instagram "Bio / Steckbrief"

(Direktlink zum Widget / oder auf Unterseite)



Die Verlinkung auf resmio über den "Action Button" von Instagram ist derzeit leider nicht möglich.

*Empfohlene
Integration!*

Widget-Platzierung

Instagram "Stories"

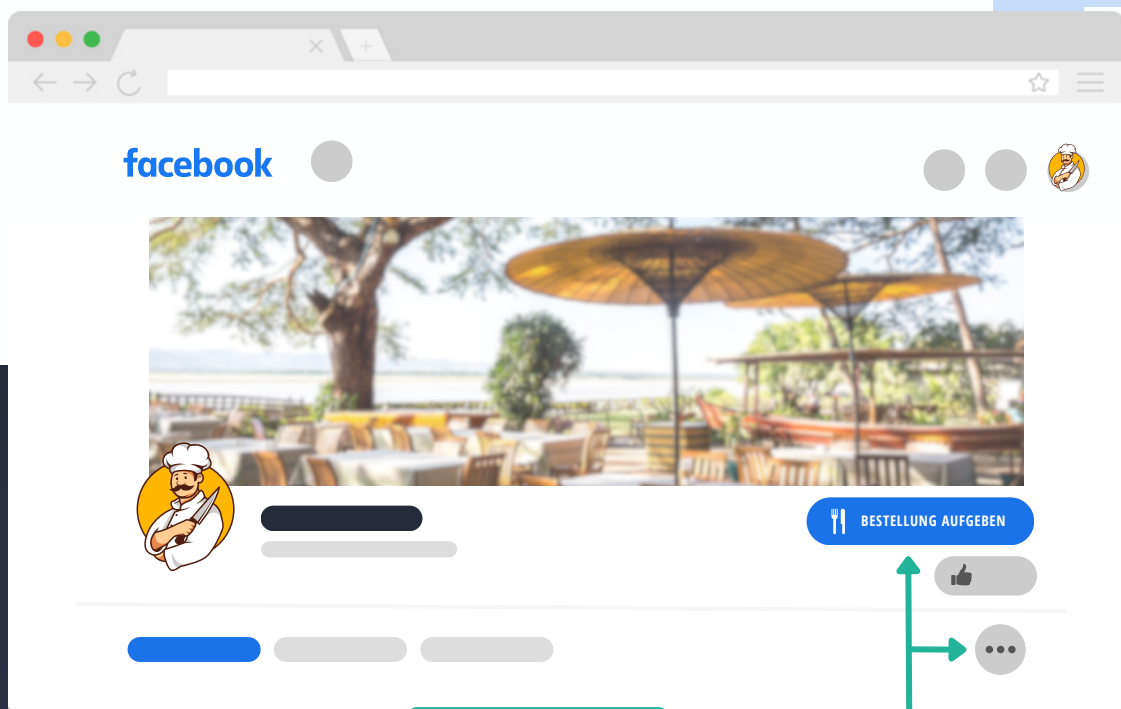
(Direktlink zum Widget / oder auf Unterseite)

TIPP: Platziere einen Link zu deinem Online-Reservierungswidget im Idealfall immer im Kontext eines Angebots (Neue Wochenkarte, Event ...)

**RESMIO AUF INSTAGRAM
INTEGRIEREN****> ZUR ANLEITUNG**

4

FACEBOOK



Widget-Platzierung

Facebook "Restaurantprofil"
(Direktlink zum Widget / oder auf Unterseite)



Eine Direktanbindung von Facebook an resmio ist über den "Reservieren" Button derzeit nicht möglich.



Empfohlene
Integration!



Widget-Platzierung

Facebook "Beiträge"
(Direktlink zum Widget / oder auf Unterseite)

TIPP: Platziere einen Link zu deinem Online-Reservierungswidget im Idealfall immer im Kontext eines Angebots (Neue Wochenkarte, Event ...)

**RESMIO AUF FACEBOOK
INTEGRIEREN**

➤ ZUR ANLEITUNG